Industria Canarias

Informe Sectorial III TRIMESTRE 2025

Cámara Santa Cruz de Tenerife

La producción industrial aumenta un 4,1% en Canarias y 2,6% a nivel nacional

La subida de la producción se produce, especialmente, en la de bienes de consumo no duradero. El trimestre finaliza con 1.098 afiliados más y 541 parados menos que hace un año. Los precios industriales moderan hasta el 2,3% el incremento del trimestre anterior y la subida se produce en todos los tipos de bienes excepto en la energía (-0,5%). La confianza de las empresas industriales retrocede un 1,7%, pero la estabilidad en la actividad gana peso de cara al cierre del año.

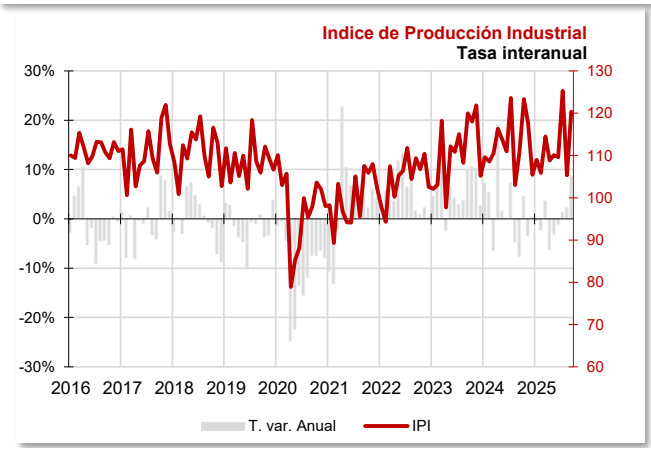

Índice de Producción Industrial

El Archipiélago registra en el tercer trimestre un incremento de la producción industrial del 4,1%, según muestra la variación de la media trimestral respecto al mismo período de 2024 del **Índice de Producción Industrial (IPI)** elaborado por el INE y a nivel nacional también ha aumentado la producción, pero a una tasa inferior a la canaria (2,6%).

La subida trimestral se produce en todos los tipos de bienes excepto en los intermedios (-2%), siendo la más acusada la producción de bienes de consumo no duradero (7,1%), seguida de la de bienes de equipo (4,9%), de consumo duradero (4%) y, finalmente, de la producción de energía (3,1%).

Mercado de trabajo

El promedio trimestral de **afiliados** a la Seguridad Social en el sector industrial aumenta un 2,6% respecto al mismo período del pasado año, registrando un total de 42.101 trabajadores a finales de septiembre, 1.098 más que en 2024. Por lo que respecta al **paro registrado** en las oficinas de empleo, el promedio trimestral cae un 9,5% en su comparativa con el tercer trimestre de 2024, dejando la cifra en 5.245 desempleados en septiembre, 541 menos que un año antes (-9,4%).

Por su parte, la Encuesta de Población Activa muestra un aumento de los **ocupados declarados** en el tercer trimestre del año a una tasa anual del 19,5% (8.800 ocupados más que hace un año) y que el **paro declarado,** según esta misma fuente, experimenta un incremento anual del 400%. La **tasa de paro** industrial cae 1,4 puntos respecto al trimestre anterior, situándose en el 3,6%, 0,4 puntos por debajo de la tasa nacional (4%) y 2,7 puntos superior a la registrada en el tercer trimestre de 2024.

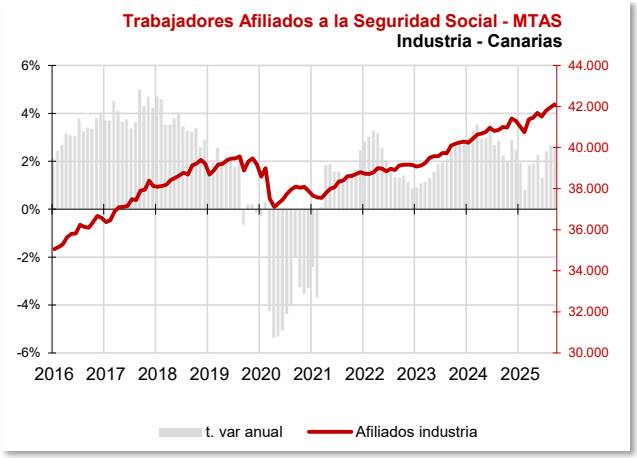

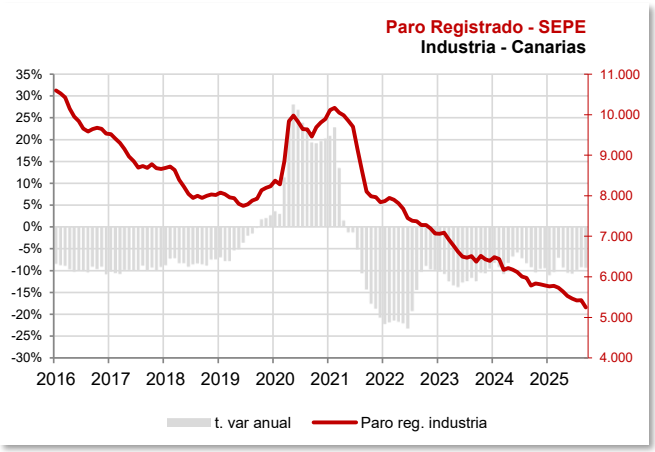

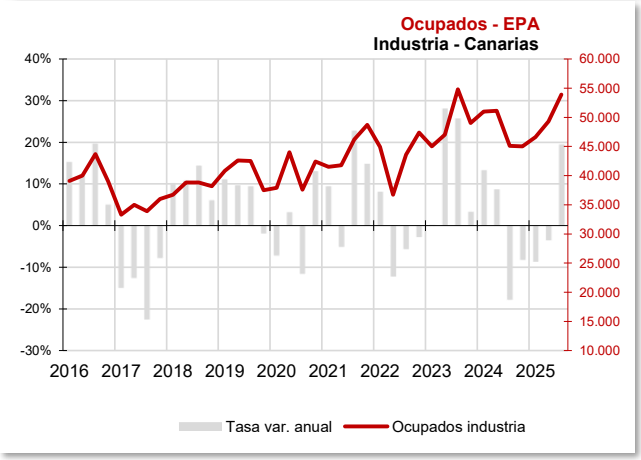

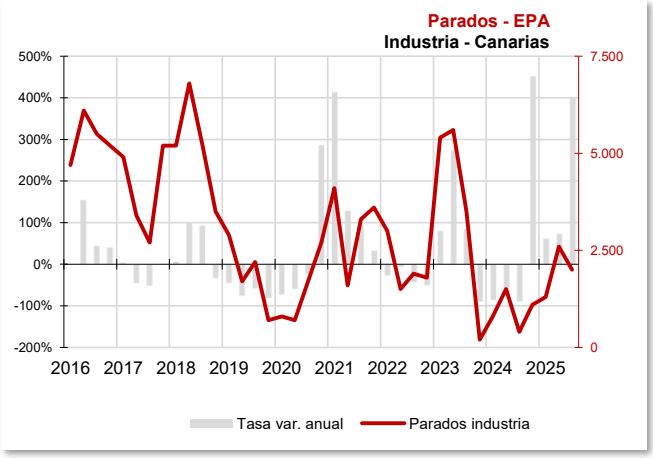

Industria Canarias

Informe Sectorial III TRIMESTRE 2025

Cámara Santa Cruz de Tenerife

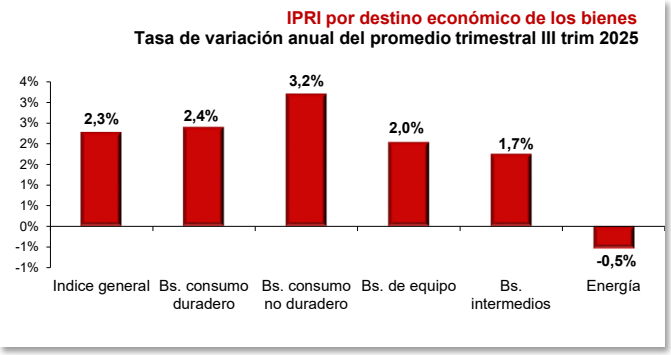

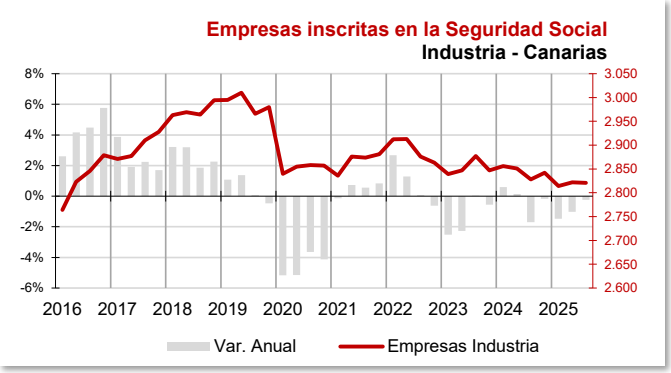

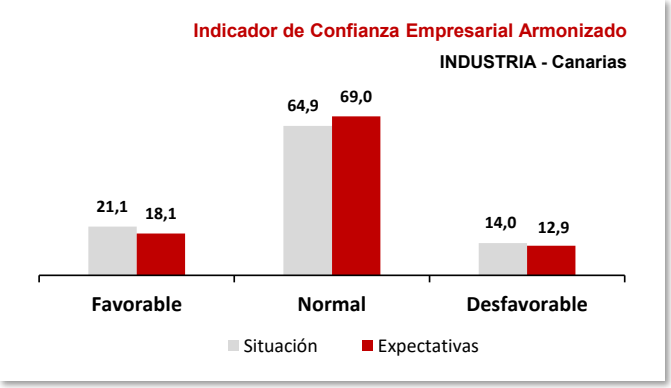

Precios

El **Índice de Precios Industriales (IPRI)** en Canarias modera el aumento del trimestre anterior y registra una tasa de variación interanual de la media trimestral del 2,3%. La media nacional, por el contrario, registró un descenso del 0,3%. Según el **destino económico de los bienes** la subida del índice general fue motivada, principalmente, por los bienes de consumo no duradero (3,2%), ya que también aumentó, pero en menor medida, el precio de los bienes de consumo duradero (2,4%), de los bienes de equipo (2%) y de los intermedios (1,7%). Por el contrario, el precio de la energía disminuyó un 0,5%.

Empresas inscritas en la Seguridad Social

La estadística de **Empresas Inscritas en la Seguridad Social**, elaborada por el ISTAC a partir de los datos del Ministerio de Trabajo, recoge la información relativa a las empresas con trabajadores dados de alta en el Régimen General. En Canarias existían en el mes de septiembre un total de 2.821 empresas inscritas en actividades industriales. Esta cifra supone un descenso anual de 7 empresas respecto a septiembre de 2024 (-0,2%), motivado por la caída de las industrias de suministro de agua, actividades de saneamiento, gestión de residuos y descontaminación (-9), las de suministro de energía eléctrica, gas, vapor y aire acondicionado (-2) y las extractivas (-2). Por el contrario, aumentaron las industrias manufactureras (6),

Indicador de Confianza Empresarial

La confianza de las empresas industriales retrocede un 1,7% en la encuesta de octubre. La estabilidad en la actividad gana peso de cara al cierre del año con un 69% de las empresas afirmando que espera mantener los resultados alcanzados durante los meses de verano. Una normalización que crece frente al leve retroceso de las respuestas que apuntan un crecimiento, que pasan del 21% en el tercer trimestre al 18% en el cuarto, pero también de las respuestas desfavorables, que pasan del 14% al 13% entre ambos periodos.

Indicadores		Canarias				España				Fuente
	Fecha	Último dato	Tasa de variación interanual			Último dato	Tasa de variación interanual			
			último dato	media trim.	media lo que va de año		último dato	media trim.	media lo que va de año	
Indice de Producción Industrial	sep-25	120,312	8,7%	4,1%	0,2%	107,576	4,5%	2,6%	1,1%	INE
Bs. de consumo	sep-25	128,206	15,5%	7,0%	-0,5%	111,641	6,2%	2,9%	1,0%	INE
Bs. consumo duraderos	sep-25	147,297	-10,6%	4,0%	5,4%	109,029	5,1%	1,5%	0,5%	INE
Bs. consumo no duraderos	sep-25	127,575	16,9%	7,1%	-0,7%	111,883	6,3%	3,0%	1,0%	INE
Bs. de equipo	sep-25	122,124	13,5%	4,9%	1,0%	118,375	3,9%	2,1%	-0,1%	INE
Bs. intermedios	sep-25	116,1	1,6%	-2,0%	1,2%	100,475	3,8%	1,7%	0,5%	INE
Energía	sep-25	114,3	3,3%	3,1%	0,1%	101,919	4,0%	4,2%	3,5%	INE
Indice de Precios Industriales	sep-25	125,8	2,8%	2,3%	-16,1%	124,788	0,3%	-0,3%	-3,3%	INE
IPC Bienes Industriales	sep-25	107,8	1,6%	1,1%	-1,1%	110,5	2,5%	1,8%	-0,5%	INE
Afiliados a la SS-Industria	sep-25	42.101	2,7%	2,6%	2,0%	2.445.783	1,8%	1,8%	1,6%	MTAS
Ocupados - EPA - Industria	III TRIM 25	53.900	19,5%	19,5%	1,8%	3.069.600	5,4%	5,4%	4,2%	INE
Parados - EPA - Industria	III TRIM 25	2.000	400,0%	400,0%	118,5%	128.600	-2,9%	-2,9%	-1,2%	INE
Tasa de Paro Industria	III TRIM 25	3,6%	2,7	2,7	2,0	4,0%	-0,3	-0,3	-0,2	INE
Paro registrado industria	sep-25	5.245	-9,4%	-9,5%	-9,7%	187.324	-7,0%	-7,0%	-7,0%	SEPE
Emp. Inscritas Seguridad Social - Industria	sep-25	2.821	-0,2%	-0,2%	-0,9%					ISTAC
Coste Laboral - Industria (€)	II TRIM 25	2.957	5,0%	5,0%	1,7%	3.817	3,4%	3,4%	4,2%	INE
Coste Salarial - Industria (€)	II TRIM 25	2.157	5,3%	5,3%	2,5%	2.792	2,3%	2,3%	3,7%	INE

Indicador de Confianza Empresarial Armonizado Industria	Canarias				Fuente
	Balance Situación III Trim 25	Balance Expectativas IV Trim 25	ICE	Variación	
Indicador de Confianza Empresarial (oct 2025)	**7,1**	**5,2**	**134,8**	**-1,7%**	**ISTAC**